

**Morąsko-Zalewski**  
**BANK SPÓŁDZIELCZY**

**mojeID – Profil Zaufany**

(wskazówki dla użytkownika)

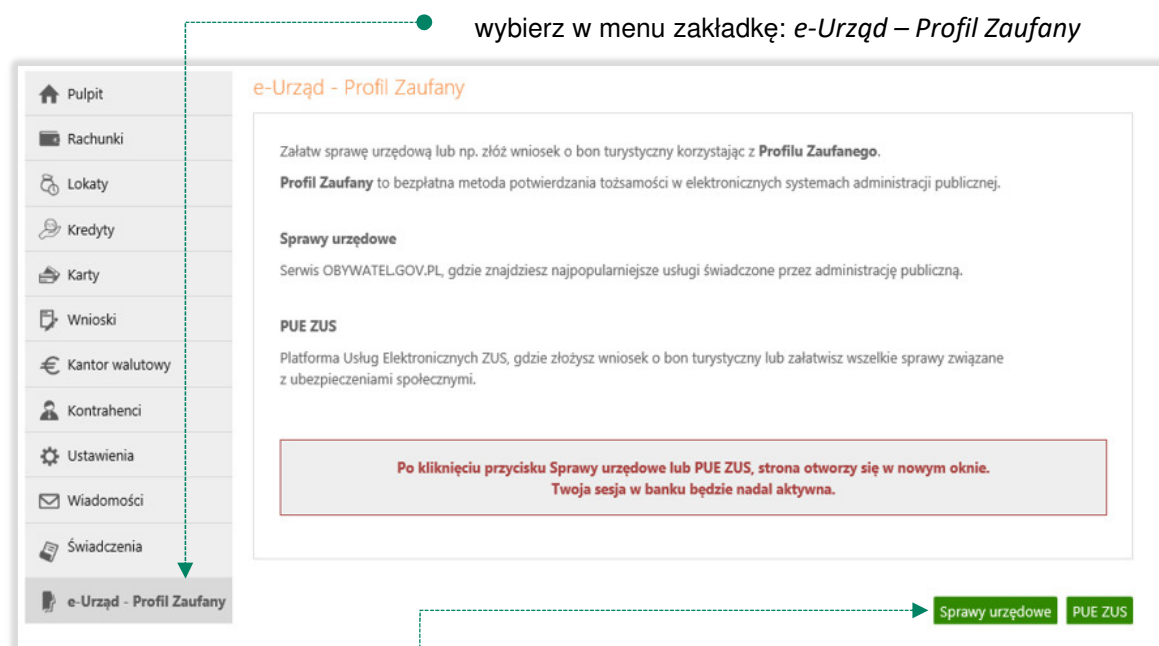
<https://bank24.m-zbs.pl>

## 1. e-Urząd – Profil Zaufany w serwisie bankowości elektronicznej

Profil Zaufany umożliwia korzystanie z usług podmiotów publicznych w Internecie. Pozwala na załatwienie spraw urzędowych online. Zakładając swój Profil Zaufany podajesz dane, które jednoznacznie identyfikują Cię na stronie internetowej podmiotu, z którego usług korzystasz np. platforma usług elektronicznych ZUS (PUE ZUS) <https://www.zus.pl/portal/logowanie.npi>, sprawy urzędowe na stronie <https://obywatel.gov.pl/>. Te dane to: imię (imiona), nazwisko, data urodzenia oraz numer PESEL.

Ważne: pamiętaj aby Twoje dane osobowe i adres e-mail podane w banku były prawidłowe.

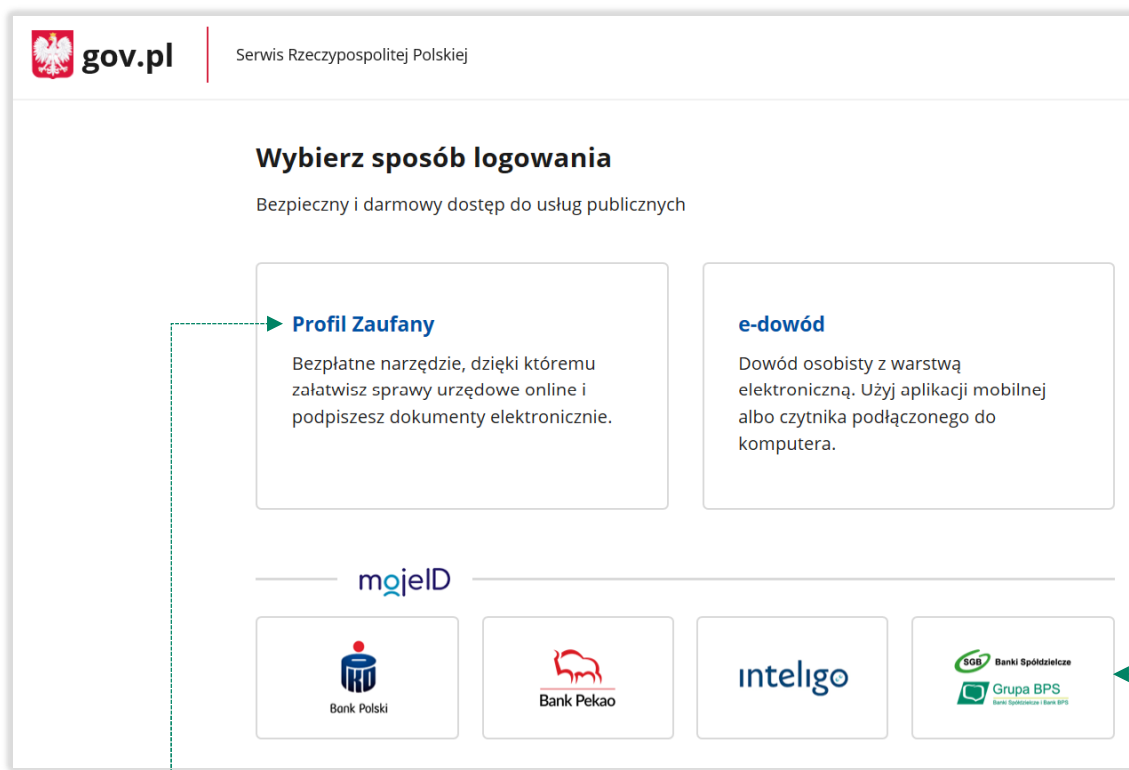
Przekierowanie do w/w usług znajdziesz po zalogowaniu w swoim serwisie bankowości elektronicznej:



wybranie opcji przekieruje Cię odpowiednio na stronę: <https://obywatel.gov.pl/>,  
<https://www.zus.pl/portal/logowanie.npi>

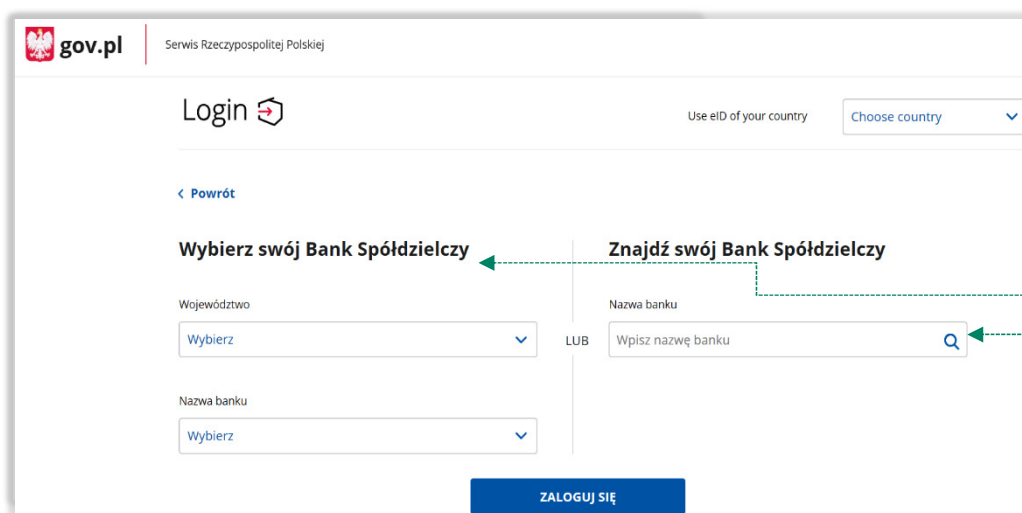
## 2. Logowanie na stronę <https://obywatel.gov.pl/> przez mojeID

Po otwarciu strony <https://obywatel.gov.pl/> przejdź na **Mój Gov »** i wybierz sposób logowania:

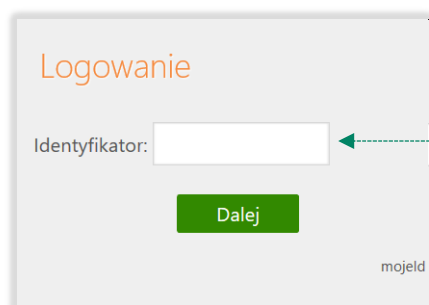


- jeżeli posiadasz Profil Zaufany wybierz tę opcję i zaloguj się za pomocą nazwy użytkownika lub adresu e-mail

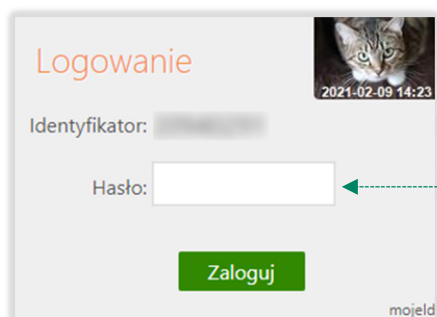
jeżeli nie posiadasz Profilu Zaufanego wybierz:  
*SGB Banki Spółdzielcze, Grupa BPS*  
i zaloguj się przy pomocy banku przez mojeID



wyberz lub  
znajdź swój  
bank i kliknij  
**ZALOGUJ SIĘ**



podaj identyfikator do swojej  
bankowości elektronicznej,  
logujesz się przez *mojeID*



podaj hasło do swojej bankowości  
elektronicznej,  
logujesz się przez *mojeID*



zautoryzuj operację zgodnie  
z metodą autoryzacji, którą  
posiadasz

**Udzielenie zgody**

Wniosek o wydanie Środka Identyfikacji Elektronicznej i przekazanie danych identyfikujących pochodzących ze Środka Identyfikacji Elektronicznej

Oświadczam, że:

1. zapoznałem się z Regulaminem wydawania Środków Identyfikacji Elektronicznej i przekazywania informacji w ramach mojeID i zobowiązuje się do przestrzegania jego postanowień.
2. wskazane poniżej moje dane identyfikujące są prawidłowe i aktualne.
3. wnioskuję o wydanie mi Środka Identyfikacji Elektronicznej, o którym mowa w powyższym Regulaminie.
4. wyrażam zgodę na przetwarzanie moich danych osobowych przez Bank w celu niezbędnym do świadczenia Usługi Identyfikacji.

Zgodnie z ogólnym rozporządzeniem o ochronie danych (RODO) Bank informuje, że jest administratorem danych osobowych Klienta wnioskującego o wydanie Środka Identyfikacji Elektronicznej, będzie przetwarzał dane osobowe w celu niezbędnym do świadczenia usługi Usługi Identyfikacji. Klientowi przysługuje prawo dostępu do danych oraz ich poprawiania, a podanie danych jest dobrowolne, lecz niezbędne do świadczenia Usługi Identyfikacji.

Jednocześnie, w celu skorzystania z usług administracji publicznej:

1. wyrażam zgodę na przekazanie z powyższego Środka Identyfikacji Elektronicznej do **Wzrost Krajowy - login.gov.pl (pacjent.erejstracja.ezdrowie.gov.pl Pacjent)** za pośrednictwem Banku Polskiej Spółdzielczości S.A. z siedzibą w Warszawie oraz Krajowej Izby Rozliczeniowej S.A. z siedzibą w Warszawie moich poniższych danych, w tym potwierdzających moją tożsamość:

Pierwsze imię: \_\_\_\_\_  
 Nazwisko: \_\_\_\_\_  
 Numer PESEL: \_\_\_\_\_  
 Data urodzenia: \_\_\_\_\_

2. upoważniam Bank do przekazania Bankowi Polskiej Spółdzielczości S.A. z siedzibą w Warszawie oraz Krajowej Izby Rozliczeniowej S.A. z siedzibą w Warszawie informacji, że jestem Klientem Banku.

Upewnij się, że wszystkie dane są prawidłowe, gdyż proces może zakończyć się niepowodzeniem.  
 W szczególności sprawdź adres email, numer telefonu, numer oraz datę ważności dokumentu tożsamości.

Odrzuć **Akceptuj**

przeczytaj uważnie oświadczenie, upewnij się, że wszystkie dane są prawidłowe i zaakceptuj udzielenie zgody przyciskiem **AKCEPTUJ**

**Autoryzacja zgody**

Wniosek o wydanie Środka Identyfikacji Elektronicznej i przekazanie danych identyfikujących pochodzących ze Środka Identyfikacji Elektronicznej

Oświadczam, że:

1. zapoznałem się z Regulaminem wydawania Środków Identyfikacji Elektronicznej i przekazywania informacji w ramach mojeID i zobowiązuje się do przestrzegania jego postanowień.
2. wskazane poniżej moje dane identyfikujące są prawidłowe i aktualne.
3. wnioskuję o wydanie mi Środka Identyfikacji Elektronicznej, o którym mowa w powyższym Regulaminie.
4. wyrażam zgodę na przetwarzanie moich danych osobowych przez Bank w celu niezbędnym do świadczenia Usługi Identyfikacji.

Zgodnie z ogólnym rozporządzeniem o ochronie danych (RODO) Bank informuje, że jest administratorem danych osobowych Klienta wnioskującego o wydanie Środka Identyfikacji Elektronicznej, będzie przetwarzał dane osobowe w celu niezbędnym do świadczenia usługi Usługi Identyfikacji. Klientowi przysługuje prawo dostępu do danych oraz ich poprawiania, a podanie danych jest dobrowolne, lecz niezbędne do świadczenia Usługi Identyfikacji.

Jednocześnie, w celu skorzystania z usług administracji publicznej:

1. wyrażam zgodę na przekazanie z powyższego Środka Identyfikacji Elektronicznej do **Wzrost Krajowy - login.gov.pl (pacjent.erejstracja.ezdrowie.gov.pl Pacjent)** za pośrednictwem Banku Polskiej Spółdzielczości S.A. z siedzibą w Warszawie oraz Krajowej Izby Rozliczeniowej S.A. z siedzibą w Warszawie moich poniższych danych, w tym potwierdzających moją tożsamość:

Pierwsze imię: \_\_\_\_\_  
 Nazwisko: \_\_\_\_\_  
 Numer PESEL: \_\_\_\_\_  
 Data urodzenia: \_\_\_\_\_

2. upoważniam Bank do przekazania Bankowi Polskiej Spółdzielczości S.A. z siedzibą w Warszawie oraz Krajowej Izby Rozliczeniowej S.A. z siedzibą w Warszawie informacji, że jestem Klientem Banku.

Upewnij się, że wszystkie dane są prawidłowe, gdyż proces może zakończyć się niepowodzeniem.  
 W szczególności sprawdź adres email, numer telefonu, numer oraz datę ważności dokumentu tożsamości.

Powiadomienie autoryzacyjne zostało wysłane na urządzenie mobilne.  
 Pozostań na tej stronie i potwierdź operację w aplikacji mobilnej.

zautoryzuj operację zgodnie z metodą autoryzacji, którą posiadasz

**Informacja**

Zgoda została udzielona

zgoda została udzielona

**Ważne:** w przypadku innych podmiotów, z których usług chcesz korzystać online, postępuj analogicznie jak w powyższym przykładzie: wybierz swój bank i loguj się przy pomocy danych bankowych przez **mojeID**.

3. Logowanie na stronę <https://www.zus.pl/portal/logowanie.npi> przez mojeID

wybierz w celu zautoryzowania logowania przez mojeID

wybierz lub znajdź swój bank i kliknij ZALOGUJ SIĘ

Kolejne kroki logowania i korzystania z usług PUE ZUS są analogiczne jak w punkcie 2. Logujesz się do usługi zewnętrznej poprzez mojeID.


podaj identyfikator do swojej bankowości elektronicznej, logujesz się przez mojeID

4. Logowanie na <https://www.pacjent.gov.pl/> przez mojID

wybierz: Zaloguj się

jeśli chcesz zapisać się na  
szczepienie wybierz:  
Zaloguj się do e-rejestracjijeśli chcesz skorzystać  
z Internetowego Konta  
Pacjenta wybierz:  
Zaloguj się na IKP

gov.pl Serwis Rzeczypospolitej Polskiej





Login  Use eID of your country Choose country

**Wybierz sposób logowania**  
Bezpieczny i darmowy dostęp do usług publicznych

**Profil Zaufany**  
Bezpłatne narzędzie, dzięki któremu załatwisz sprawy urzędowe online i podpiszesz dokumenty elektronicznie.

**e-dowód**  
Dowód osobisty z warstwą elektroniczną. Użyj aplikacji mobilnej albo czytnika podłączonego do komputera.

**mojeID**



wybierz swój bank

Logowanie

Identyfikator:

**Dalej**

mojeID

podaj identyfikator do swojej bankowości elektronicznej, logujesz się przez *mojeID*

Kolejne kroki logowania się na IKP czy e-rejestracji na szczepienie są analogiczne jak w punkcie 2. Logujesz się do usługi zewnętrznej poprzez *mojeID*.



## 5. Założenie Profilu Zaufanego z wykorzystaniem mojeID

Po otwarciu strony <https://obywatel.gov.pl/> przejdź na **Mój Gov »** i wybierz *Profil Zaufany*:

**gov.pl** | Serwis Rzeczypospolitej Polskiej

### Wybierz sposób logowania

Bezpieczny i darmowy dostęp do usług publicznych

**Profil Zaufany**  
 Bezpłatne narzędzie, dzięki któremu załatwisz sprawy urzędowe online i podpiszesz dokumenty elektronicznie.

**e-dowód**  
 Dowód osobisty z warstwą elektroniczną. Użyj aplikacji mobilnej albo czytnika podłączonego do komputera.

**mojeID**

Bank Polski
 Bank Pekao
 inteligo
 Banki Spółdzielcze  
Grupa BPS

wybierz: *Profil Zaufany*

**gov.pl** | Serwis Rzeczypospolitej Polskiej

Login Profil Zaufany

**Zaloguj się za pomocą nazwy użytkownika lub adresu e-mail**  
 Nazwa użytkownika lub adres e-mail  
  
Nie pamiętam nazwy użytkownika  
 Hasło  
  
Nie pamiętam hasła  
**ZALOGUJ SIĘ**

**Zaloguj się przy pomocy banku lub innego dostawcy**  

inteligo

LUB

**Nie masz Profilu Zaufanego?**  
Twój bank lub dostawca nie udostępnia logowania?

**ZAŁÓŻ PROFIL**

wybierz: **ZAŁÓŻ PROFIL**

### Jak chcesz uzyskać Profil Zaufany

**Bank lub inny dostawca tożsamości**

Załącz i potwierdź Profil Zaufany online za pomocą banku lub innego dostawcy tożsamości

**Rozmowa wideo z urzędnikiem**

**PROFIL WAŻNY TYMCZASOWO**

Złóż wniosek o Profil Zaufany online i potwierdź go w rozmowie wideo z urzędnikiem

**e-dowód**

Załącz i potwierdź Profil Zaufany online za pomocą dowodu osobistego z warstwą elektroniczną i czytnika NFC

**Wniosek online**

Wypełnij wniosek online i potwierdź go w placówce (ponad 2 tysiące miejsc w Polsce i za granicą)

**Masz pytania lub wątpliwości w sprawie Profilu Zaufanego?**

Zadzwoń lub napisz:  
tel. 42 253 54 50,  
e-mail [pz-pomoc@coi.gov.pl](mailto:pz-pomoc@coi.gov.pl).

Pracujemy od poniedziałku do piątku w godzinach 7.00-18.00.

• załącz i potwierdź *Profil Zaufany* online za pomocą banku lub innego dostawcy tożsamości

**gov.pl** | Serwis Rzeczypospolitej Polskiej

Login Profil Zaufany

**Rejestracja w Profilu Zaufanym** [Zmień sposób rejestracji](#)

Wybierz swojego dostawcę tożsamości

Bank Polski

inteligo

ING

• wybierz swój bank

### Logowanie

Identyfikator:

**Dalej**

mojeID

• podaj identyfikator do swojej bankowości elektronicznej, logujesz się przez *mojeID*

Kolejne kroki zakładania Profilu Zaufanego są analogiczne jak w punkcie 2. Logujesz się do usługi zewnętrznej poprzez *mojeID*.

## Spis treści

1. e-Urząd – Profil Zaufany w serwisie bankowości elektronicznej .....	2
2. Logowanie na stronę <a href="https://obywatel.gov.pl/">https://obywatel.gov.pl/</a> przez mojeID .....	3
3. Logowanie na stronę <a href="https://www.zus.pl/portal/logowanie.npi">https://www.zus.pl/portal/logowanie.npi</a> przez mojeID .....	6
4. Logowanie na <a href="https://www.pacjent.gov.pl/">https://www.pacjent.gov.pl/</a> przez mojeID .....	7
5. Założenie Profilu Zaufanego z wykorzystaniem mojeID .....	9